BEF HOME s žárem v srdci

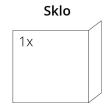
TECHNICKÉ ÚDAJE

Jmenovitý tepelný výkon
Účinnost
Průměr kouřovodu
Min. tah (podtlak) při jmen. tepelném výkonu
Teplota spalin
Objemový proud spalin
Emise CO ve spalinách (při 13 % O ₂)
Prach ve spalinách (při 13 % O ₂)
Množství paliva za hodinu
Palivo
Hmotnost

6 kW 83 % 150 mm 12 Pa 194 °C 6,6 g/s 0,0532 % 23 mg/Nm³ 1,72 kg/h dřevo (buková polena) 154 kg



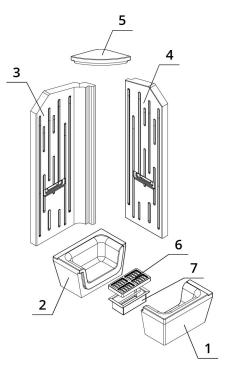
SEZNAM NÁHRADNÍCH DÍLŮ



300 x 300 x 668 mm

Carconové topeniště

- 1. Dno přední
- 2. Dno zadní
- 3. Záda
- **4.** Bok
- 5. Deflektor
- 6. Rošt
- 7. Popelník



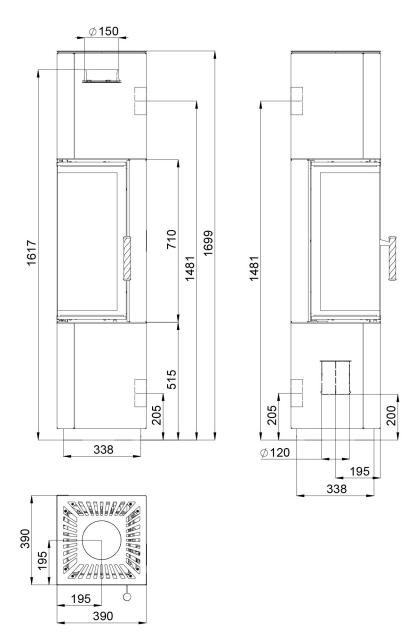


BEF ARIES 7 E

www.befhome.com



TECHNICKÝ VÝKRES







www.befhome.com